

บันทึกข้อความ

ส	่วนราชการ	ศส.กสอ.(กบ)	โทร. ୦ ๒๔๓୦ ๖๘๗๙ ต่อ ๑๗๐๗

ที่ อก ๐๔๑๐/ ๑๔ ๔ วันที่ พุ๗ ตุลาคม ๒๕๖๖

เรื่อง รายงานผลการดำเนินงานศูนย์ข้อมูลข่าวสารของราชการ กสอ. ประจำปีงบประมาณ ๒๕๖๖ (ตุลาคม ๒๕๖๕ -กันยายน ๒๕๖๖)

เรียน อสอ. ผ่าน รสอ. (นายวาที พีระวรานุพงศ์)

ตามที่ ศส.กสอ. ได้รับมอบหมายให้จัดตั้งศูนย์ข้อมูลข่าวสารของราชการ ของกรมส่งเสริมอุตสาหกรรม ณ ห้องสมุด กสอ. ชั้น ๒ อาคาร กสอ. เพื่อให้บริการข้อมูลข่าวสารแก่ประชาชนทั่วไปและให้หน่วยงานระดับกอง และ หน่วยงานภูมิภาคเป็นหน่วยให้บริการข้อมูลข่าวสาร กสอ. นั้น

ในการนี้ ศส.กสอ. ขอรายงานผลการดำเนินศูนย์ข้อมูลข่าวสารของราชการ ของกสอ. ประจำปีงบประมาณ ๒๕๖๖ (ตุลาคม ๒๕๖๕ - กันยายน ๒๕๖๖) ดังนี้

๑. สรุปผลสถิติการให้บริการศูนย์ข้อมูลข่าวสารของราชการ ของกสอ. จากหน่วยงานบริการ ข้อมูลทั้งส่วนกลาง และส่วนภูมิภาค ประจำปีงบประมาณ ๒๕๖๖ ระหว่างเดือนตุลาคม ๒๕๖๕ – กันยายน ๒๕๖๖ ดังเอกสารแนบ ๑

๒. สรุปผลสำรวจความพึงพอใจของประชาชนที่มีต่อการเปิดเผยข้อมูลข่าวสาร ตามพระราชบัญญัติข้อมูลข่าวสารของราชการ พ.ศ. ๒๕๔๐ ผ่านเว็บไซต์ศูนย์ข้อมูลข่าวสารอิเล็กทรอนิกส์ ของราชการ กรมส่งเสริมอุตสาหกรรม ประจำปีงบประมาณ ๒๕๖๖ ดังเอกสารแนบ ๒

๓. สรุปแบบสำรวจความพึงพอใจของประชาชนที่มีต่อการเปิดเผยข้อมูลข่าวสาร ตามพระราชบัญญัติข้อมูลข่าวสารของราชการ พ.ศ. ๒๕๔๐ ณ ศูนย์ข้อมูลข่าวสารของราชการ กรมส่งเสริมอุตสาหกรรม ประจำปีงบประมาณ ๒๕๖๖ ดังเอกสารแนบ ๓

 ๔. สรุปผลการร้องเรียนกรณีไม่ปฏิบัติตามพระราชบัญญัติข้อมูลข่าวสารของราชการ
พ.ศ. ๒๕๔๐ ศูนย์ข้อมูลข่าวสารของราชการ กรมส่งเสริมอุตสาหกรรม ทั้งหน่วยงานส่วนกลางและส่วนภูมิภาค ประจำปีงบประมาณ ๒๕๖๖ ดังเอกสารแนบ ๔

๕. สรุปผลการอุทธรณ์กรณีไม่ปฏิบัติตามพระราชบัญญัติข้อมูลข่าวสารของราชการ พ.ศ. ๒๕๔๐ ศูนย์ข้อมูลข่าวสารของราชการ กรมส่งเสริมอุตสาหกรรม ทั้งหน่วยงานส่วนกลางและส่วนภูมิภาค ประจำปีงบประมาณ ๒๕๖๖ ดังเอกสารแนบ ๕

๖. สรุปผลการรับฟังความคิดเห็นของประชาชน ณ ศูนย์ข้อมูลข่าวสารทางกายภาพ และศูนย์ข้อมูลข่าวสารทางอิเล็กทรอนิกส์ ศูนย์ข้อมูลข่าวสารของราชการ กรมส่งเสริมอุตสาหกรรม ประจำปีงบประมาณ ๒๕๖๖ ดังเอกสารแนบ ๖

จึงเรียนมาเพื่อโปรดทราบ

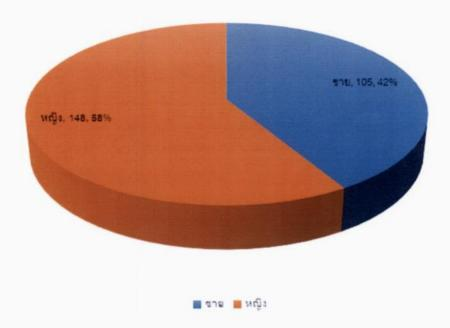
(นายจักรพันธ์ เด่นดวงบริพันธ์) ผู้อำนวยการศูนย์เทคโนโลยีสารสนเทศและการสื่อสาร สรุปผลสำรวจความพึงพอใจของประชาชนที่มีต่อการเปิดเผยข้อมูลข่าวสาร ตามพระราชบัญญัติข้อมูลข่าวสารของราชการ พ.ศ.๒๕๔๐ ผ่านเว็บไซต์ศูนย์ข้อมูลข่าวสารอิเล็กทรอนิกส์ของราชการ กรมส่งเสริมอุตสาหกรรม ประจำปึงบประมาณ ๒๕๖๖ จำนวน ๒๕๓ คน

.....

ส่วนที่ ๑ ข้อมูลทั่วไป เพศ

เพศ	จำนวน	ร้อยละ
ชาย	ෙෙ	ୌ ତ
หญิง	୭୯.୦	ଝଜ
รวม	ାଇଙ୍କ	000





ผลการวิเคราะห์พบว่า ผู้ตอบแบบสอบถามเป็นเพศหญิงมากกว่าเพศชาย โดยเพศหญิง มีจำนวน ๑๔๘ คน คิดเป็นร้อยละ ๕๘.๕ เพศชาย จำนวน ๑๐๕ คน คิดเป็นร้อยละ ๔๑.๕ ตามลำดับ

อายุ	จำนวน	້ຮ້ອຍສະ
୭୦-୩୦	ನ೬	ണ്ടി.ഭ്
୩୦-୯୦	දේව	මම.බ
ଝଡ-ଝ୦	ଜଣ	ම්්.රේ
ද්ම-වට	ଭଣ	ෂ්.ම
๖๑-ขึ้นไป	මම	<i>ୟ</i> .ଶ
รวม	ම රී ශ	000



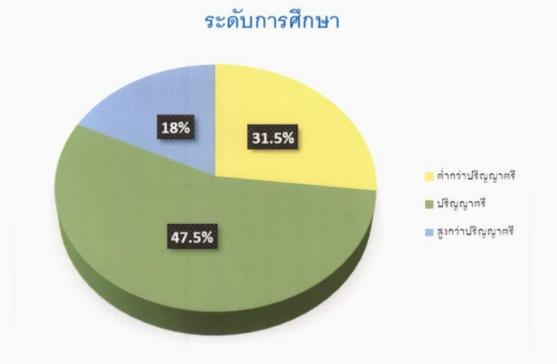
ผลการวิเคราะห์พบว่าผู้ตอบแบบสอบถามมีอายุระหว่าง ๒๑-๓๐ ปี จำนวน ๙๕ คน คิดเป็นร้อยละ ๓๗.๕ อายุระหว่าง ๓๑-๔๐ ปี จำนวน ๕๖ คน คิดเป็นร้อยละ ๒๒.๑ อายุระหว่าง ๔๑-๕๐ ปี จำนวน ๖๗ คน คิดเป็นร้อยละ ๒๖.๕ อายุระหว่าง ๕๑-๖๐ ปี มีจำนวน ๑๓ คน ร้อยละ ๕.๒ อายุระหว่าง ๖๑ปีขึ้นไป มีจำนวน ๒๒ คน คิดเป็นร้อยละ ๘.๗ และ ตามลำดับ

อายุ

2/4

ระดับการศึกษา

ระดับการศึกษา	จำนวน	ร้อยละ
ต่ำกว่าปริญญาตรี	ಶ್	୩ ୭ .୯
ปริญญาตรี	ଭଙ୍ଦ	ଝଟା.ଝ
สูงกว่าปริญญาตรี	ଝଝ	ଭର୍ଜ
รวม	ഉട്പ	000

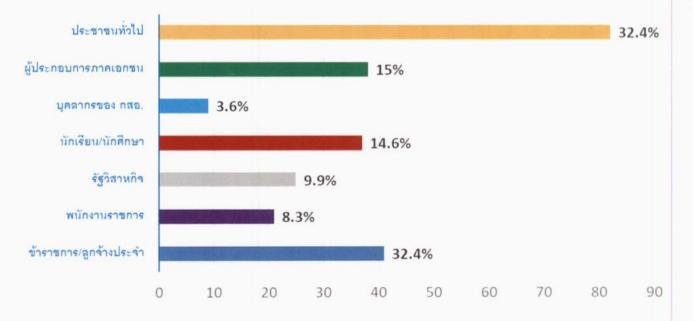


ผลการวิเคราะห์พบว่าผู้ตอบแบบสอบถามระดับต่ำกว่าปริญญาตรี มีจำนวน ๖๘ คน คิดเป็นร้อยละ ๓๑.๕ ปริญญาตรี จำนวน ๑๔๐ คน คิดเป็นร้อยละ ๔๗.๕ สูงกว่าปริญญาตรี จำนวน ๔๕ คน คิดเป็นร้อยละ ๑๘

อาชีพของผู้รับบริการข้อมูลข่าวสาร

ประเภทของผู้รับบริการ	จำนวน	ร้อยละ
ข้าราชการ/ลูกจ้างประจำ	ଝଝ	්ේ.ම
พนักงานราชการ	୭୦	ಡ.ണ
รัฐวิสาหกิจ	්ෂ	ಷ.ಷ
นักเรียน/นักศึกษา	କାର୍ଯ୍ୟ	ଭଝ.୭
บุคลากรของ กสอ.	د	ຫ
ผู้ประกอบการภาคเอกชน	ണര്	୦ଝ
ประชาชนทั่วไป	ಡಠ	ଲା ୭.ଝ
รวม	ାଇଙ୍କ	000

ประเภทของผู้รับบริการ



ผลการวิเคราะห์พบว่า ผู้ตอบแบบสอบถาม ข้าราชการ/ลูกจ้างประจำ จำนวน ๔๕ คน คิดเป็นร้อยละ ๑๖.๒ พนักงานราชการ จำนวน ๒๑ คน คิดเป็นร้อยละ ๘.๓ รัฐวิสาหกิจ จำนวน ๒๕ คน ร้อยละร้อยละ ๙.๙ นักเรียน/ นักศึกษา จำนวน ๓๗ คน คิดเป็นร้อยละ ๑๔.๖ บุคลากรของ กสอ. จำนวน ๕ คน ร้อยละ ๓.๖ ผู้ประกอบการ ภาคเอกชน จำนวน ๓๕ คน คิดเป็นร้อยละ ๑๕ ประชาชนทั่วไป จำนวน ๘๒ คน คิดเป็นร้อยละ ๓๒.๔ ตามลำดับ

ส่วนที่ ๒ ข้อมูลข่าวสารที่ขอดูและ/หรือขอรับบริการ

ลำดับที่	ข้อมูลที่รับบริการ	รวม	ร้อยละ(%)
.ข้อมูลขาวเ	สารตามมาตรา ๗ (๑) – (๔) ลงพิมพ์ในราชกิจจานุเบกษา		
ଭ	โครงสร้างและการจัดการองค์กร	డోపె	මම
ම	อำนาจหน้าที่	ଝ୍ର	බේ
ണ	สถานที่ติดต่อ	රේ ක්	೯೦
¢	กฎ มติ คณะรัฐมนตรี ข้อบังคับ คำสั่ง ระเบียบ นโยบาย (เฉพาะที่จัดให้มีขึ้นโดยมีสภาพอย่างกฎ)	an O	ଡାଡ
	รวม	ിഇഭ്ന	ၜ၀၀
.ข้อมูลข่าวส	กรดามมาตรา ๙ (๑) - (๗)		
G	ผลการพิจารณาหรือคำวินิจฉัย	່ວຄາ	୭୯
ම	นโยบายหรือการตีความ	ଭର୍ଦ୍ଦ	ଟା
ഩ	แผนงาน โครงการ และงบประมาณ รายจ่ายประจำปี	ಉಡ	ଗ୍ର
ď	คู่มือหรือคำสั่งเกี่ยวกับวิธีปฏิบัติงานของเจ้าหน้าที่	ଲଙ୍କ	໑ຓ
¢	มติคณะรัฐมนตรีหรือมติคณะกรรมการที่แต่ง ตั้งโดย กฎหมาย	ଭଙ୍	b
Ъ	สัญญาอื่นๆ เช่น สัญญาจัดซื้อ/จัดจ้าง	65	500 E
	รวม	മ്പ	ၜ၀၀
.ข้อมูลข่าวส	รารตามมาตรา ๙ (๘) ข้อมูลข่าวสารอื่นตามที่คณะกรรมการก่ำห	านด	
G	ประกาศเชิญชวนทั่วไป ประกาศผลผู้ชนะการจัดซื้อจัดจ้าง และสัญญาสั่งซื้อหรือสั่งจ้าง	ରାଝ	୩୦
ම	ผลการพิจารณาจัดซื้อจัดจ้างเป็นรายเดือน (แบบ สขร.๑)	ଝଭ	රෙ
តា	เอกสารเกี่ยวกับสิ่งแวดล้อมและสุขภาพ	୭୯	ଭଭ
¢	มาตรฐานความโปร่งใสและตัวชี้วัดความโปร่งสของ หน่วยงาน ได้แก่ การจัดหาพัสดุ/การให้บริการประชาชน/) การบริหารงานของหน่วยงาน เป็นต้น	ଜଟ	මර
¢	งานวิจัยที่ใช้เงินงบประมาณ	୭ଟ	ଭଭ
Ъ	รายชื่อผู้เข้ารับการฝึกอบรม	ଭମ୍ଧ	ମ
	รวม	ിഇര്.ബ	ၜ၀၀
.ข้อมูลข่าวส	ง งารตามมาตรา ๑๑ ตามที่ประชาชนยื่นคำขอเป็นการเฉพาะร [่] าย		
ଭ	หนังสือ/คู่มือ/แผ่นพับ/โปสเตอร์	ଟଡାଡ	ಡನ
ම	รายงานการประชุม	୲ତମ	ଭଭ
	รวม	ിമഭ്ണ	000

	่ หัวข้อในการประเมินความพึงพอใจ	ระดับความพึงพอใจ					
ลำดับที่		ดีมาก	ดี	ปาน กลาง	น้อย	ควร ปรับปรุง	ค่าเฉลี่ย
0	ความพร้อมในการให้บริการของ เจ้าหน้าที่ เช่น การเอาใจใสในการ ให้บริการ ความรู้ในการตอบ ชี้แจง และให้คำแนะนำ ความสุภาพ เป็นต้น	ଇଉର୍ଡ	୩୯	Ø	0	o	៤.ଜ୨
ම	ความครบถ้วนของข้อมูลข่าวสารที่ ต้องการล่าสุด	ඉග්ට	ଭଳା୭	હ	0	9	ଝ.ଝ୍ଲ
តា	สถานที่ตั้งของศูนย์ข่าวสารที่ไปใช้ บริการมีความเหมาะสม สะอาด สะดวก เข้าไปใช้บริการง่าย มีป้าย ประชาสัมพันธ์ชัดเจน ฯลฯ	୭୭୯	ଭଉଝଁ	ଭଝ	0	0	๔.๔๓
¢	ระยะเวลาการให้บริการของศูนย์ ข้อมูลข่าวสารของหน่วยงานภาครัฐ	୭୭୯	ଭାଇଜ	e	o	୭	ૡ.ૡૡ૾
¢	ระบบการจัดหมวดหมู่และการสืบค้น ข้อมูลข่าวสาร ทางเว็บไซต์ / คอมพิวเตอร์)	ଟର୍ଭଡ	୦୭୦	e	o	ଭ	๔.๔๖
Ъ	ความครบถ้วนของข้อมูลข่าวสารที่มีไว้ ให้บริการ	ඉආ්ට	ଭଭଙ୍	ම	0	ଭ	๔.ଝ୭
	ความพึงพอใจโดยรวม						ଝ. ଝଁ୩

ส่วนที่ ๓ ความพึงพอใจของผู้รับบริการข้อมูลข่าวสาร

โดยแปลความหมายของค่าเฉลี่ย ถือเกณฑ์ ดังนี้

<u> ଝ.୯୭ - ୯.୦୦</u>	หมายถึง	ดีมาก
ଗା.ଝଁଭ – ଝି.ଝଁ୦	หมายถึง	ดี
୭.ଝର – ୩.ଝ୦	หมายถึง	ปานกลาง
ඉ.දීඉ – ම.දීර	หมายถึง	น้อย
ම.ටට – ම.¢ීට	หมายถึง	ควรปรับปรุง

<u>ส่วนที่ ๓</u> ความพึงพอใจของผู้รับบริการข้อมูลข่าวสาร

จากตารางส่วนที่ ๓ ความพึงพอใจของผู้รับบริการข้อมูลข่าวสารพบว่า

๑. ความพร้อมในการให้บริการของเจ้าหน้าที่ เช่น การเอาใจใส่ในการให้บริการ ความรู้ในการตอบ ชี้แจงและให้ คำแนะนำ ความสุภาพ คิดเป็นคะแนนเฉลี่ย ๔.๘๖ โดยรวมอยู่ในระดับดีมาก

๒. ความครบถ้วนของข้อมูลข่าวสารที่ต้องการล่าสุด คิดเป็นคะแนนเฉลี่ย ๔.๔๓ อยู่ในระดับดี

๓. สถานที่ตั้งของศูนย์ข่าวสารที่ไปใช้บริการมีความเหมาะสม สะอาด สะดวก เข้าไปใช้บริการง่าย มีป้าย ประชาสัมพันธ์ชัดเจน ฯลฯ **คิดเป็นคะแนนเฉลี่ย ๔.๔๓ อยู่ในระดับดี**

๔. ระยะเวลาการให้บริการของศูนย์ข้อมูลข่าวสารของหน่วยงานภาครัฐ คิดเป็นคะแนนเฉลี่ย ๔.๔๕ อยู่ในระดับดี

ระบบการจัดหมวดหมู่และการสืบค้นข้อมูลข่าวสาร ทางเว็บไซต์ / คอมพิวเตอร์ คิดเป็นคะแนนเฉลี่ย ๔.๔๖ อยู่ในระดับดี

ความครบถ้วนของข้อมูลข่าวสารที่มีไว้ให้บริการ คิดเป็นคะแนนเฉลี่ย ๔.๕๒ อยู่ในระดับดีมาก

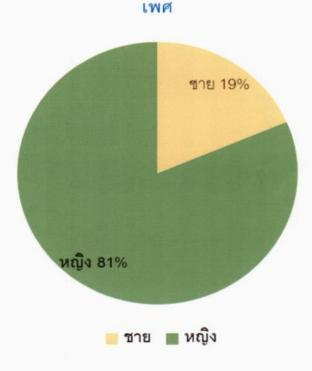
สรุปโดยภาพรวม ความพึงพอใจของผู้รับบริการข้อมูลข่าวสาร พบว่าผู้ตอบแบบสอบถามมีความพึง พอใจของผู้รับบริการข้อมูลข่าวสาร คิดเป็นคะแนนเฉลี่ย ๔.๕๓ โดยรวมอยู่ในระดับดีมาก

<u>ส่วนที่ ๙</u> ข้อเสนอแนะ เกี่ยวกับการเปิดเผยข้อมูลข่าวสารของกรมส่งเสริมอุตสาหกรรม

สรุปแบบสำรวจความพึงพอใจของประชาชนที่มีต่อการเปิดเผยข้อมูลข่าวสาร ตามพระราชบัญญัติข้อมูลข่าวสารของราชการ พ.ศ. ๒๕๔๐ ณ ศูนย์ข้อมูลข่าวสารของราชการ กรมส่งเสริมอุตสาหกรรม ประจำปีงบประมาณ ๒๕๖๖ จำนวน ๑๐๒ คน

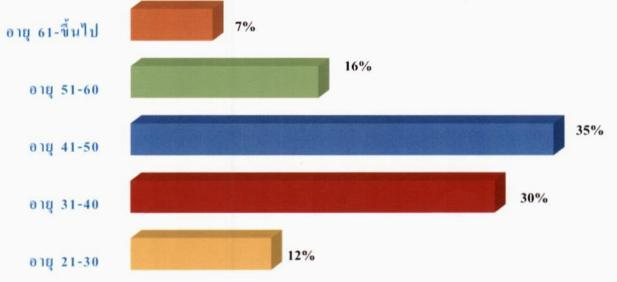
ส่วนที่ ๑ ข้อมูลทั่วไป <u>เพศ</u>

เพศ	จำนวน	ร้อยละ
ชาย	ଭଟ	ଭଙ୍କ
หญิง	ಡಣ	යග
รวม	ଭଠାଇ	000



ผลการวิเคราะห์พบว่า ผู้ตอบแบบสอบถามเป็นเพศหญิงมากกว่าเพศชาย โดยเพศหญิง จำนวน ๘๓ คน คิดเป็น ร้อยละ ๘๓.๘๑ เพศชาย จำนวน ๑๙ คน คิดเป็นร้อยละ ๑๙.๑๙ ตามลำดับ

	อายุ	จำนวน	ร้อยละ
	୭୭-୩୦	ଡାଡ	මේ
	୩୦-୯୦	ଗଡ	ព០
	ଝର-ଝ୦	<i></i> ສາວ	ഩൔഁ
	๔๑-๕๐ ๕๑-๖๐ ๖๑-ขึ้นไป	රේ	ඉ්ට
	๖๑-ขึ้นไป	ଟା	ମ
	รวม	ෙම	ၜ၀၀
		อายุ	
ขึ้นไป	7%		
51-60			16%



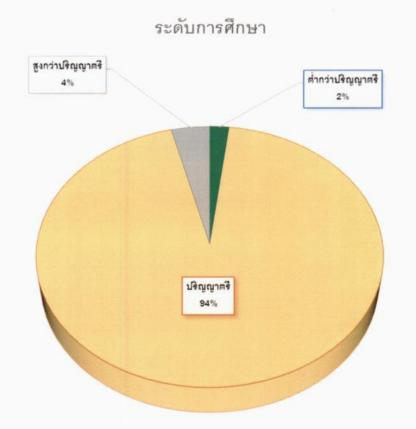
ผลการวิเคราะห์พบว่าผู้ตอบแบบสอบถามมีอายุระหว่าง ๒๑-๓๐ ปี จำนวน ๑๒ คน คิดเป็นร้อยละ ๑๒ อายุระหว่าง ๓๑-๔๐ ปี จำนวน ๓๑ คน คิดเป็นร้อยละ ๓๐ อายุระหว่าง ๔๑-๕๐ ปี จำนวน ๓๖ คน คิดเป็นร้อยละ ๓๕ อายุระหว่าง ๕๑-๖๐ ปี จำนวน ๑๖ คน คิดเป็นร้อยละ ๑๖ และคนอายุ ๖๑ ปีขึ้นไป จำนวน ๗ คน คิดเป็นร้อยละ ๗ ตามลำดับ

<u>ระดับการศึกษา</u>

<u>อายุ</u>

ระดับการศึกษา

ระดับการศึกษา	จำนวน	ร้อยละ
ต่ำกว่าปริญญาตรี	ଡ	ම
ปริญญาตรี	ಳ್ಳ	ଟ୍ଟ
สูงกว่าปริญญาตรี	¢	¢
รวม	ඉටම	ଭ୦୦

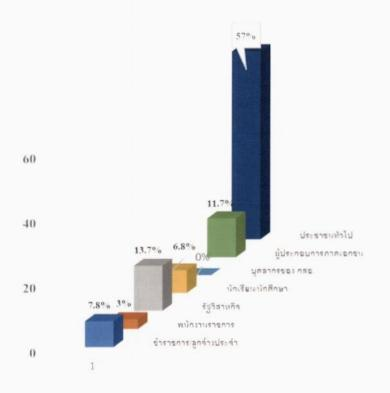


ผลการวิเคราะห์พบว่าผู้ตอบแบบสอบถามระดับต่ำกว่าปริญญาตรี มีจำนวน ๒ คน คิดเป็นร้อยละ ๒ ปริญญาตรี จำนวน ๙๖ คน คิดเป็นร้อยละ ๙๔ สูงกว่าปริญญาตรี จำนวน ๔ คน คิดเป็นร้อยละ ๔ ตามลำดับ

อาชีพของผู้รับบริการข้อมูลข่าวสาร

ประเภทของผู้รับบริการ	จำนวน	ร้อยละ
ข้าราชการ/ลูกจ้างประจำ	ಡ	<i>ଗ</i> ା.ଘ
พนักงานราชการ	តា	ണ
รัฐวิสาหกิจ	ଭଝ	ଭണ.๗
นักเรียน/นักศึกษา	ମ୍ୟ	ರಿ.ಡ
บุคลากรของ กสอ.	0	0
ผู้ประกอบการภาคเอกชน	ඉම	ଭଭ.ଟା
ประชาชนทั่วไป	ଝଁ୍ୟ	ଝଟା
รวม	ෙම	ଭ୦୦

ประเภทของผู้รับบริการ



ผลการวิเคราะห์พบว่า ผู้ตอบแบบสอบถาม ข้าราชการ/ลูกจ้างประจำ จำนวน ๘ คน คิดเป็นร้อยละ ๗.๘ พนักงานราชการ จำนวน ๓ คน คิดเป็นร้อยละ ๓ รัฐวิสาหกิจ จำนวน ๑๔ คน คิดเป็นร้อยละ ๑๓.๗ นักเรียน/นักศึกษา จำนวน ๗ คน คิดเป็นร้อยละ ๖.๘ บุคลากรของ กสอ. จำนวน ๐ คน คิดเป็นร้อยละ ๐ ผู้ประกอบการภาคเอกชน จำนวน ๑๒ คน คิดเป็นร้อยละ ๑๑.๗ ประชาชนทั่วไป จำนวน ๕๘ คน คิดเป็นร้อยละ ๕๗ ตามลำดับ

ส่วนที่ ๒ ข้อมูลข่าวสารที่ขอดูและ/หรือขอรับบริการ

ลำดับที่	ข้อมูลที่รับบริการ	รวม	ร้อยละ (%)		
.ข้อมูลขาวสา	ารตามมาตรา ๗ (๑) – (๔) ลงพิมพ์ในราชกิจจานุเบกษา				
ଭ	โครงสร้างและการจัดการองค์กร	່ວຕ	ම්ෂ		
ම	อำนาจหน้าที่	ම	ම		
តា	สถานที่ติดต่อ	ണബ	ຕ່າວ		
¢.	กฎ มติ คณะรัฐมนตรี ข้อบังคับ คำสั่ง ระเบียบ o นโยบาย (เฉพาะที่จัดให้มีขึ้นโดยมีสภาพอย่างกฎ)				
	รวม	ଭଠାଷ	ၜ၀၀		
ข้อมูลข่าวสา	เรตามมาตรา ๙ (๑) - (๗)				
ଭ	ผลการพิจารณาหรือคำวินิจฉัย	0	0		
ම	นโยบายหรือการตีความ	ଭ	ଭ		
តា	แผนงาน โครงการ และงบประมาณ รายจ่ายประจำปี	ଟାଝ	ଟାକା.ଝ		
¢	คู่มือหรือคำสั่งเกี่ยวกับวิธีปฏิบัติงานของเจ้าหน้าที่	ć	ć		
¢	มติคณะรัฐมนตรีหรือมติคณะกรรมการที่แต่ง ตั้งโดย กฎหมาย	0	0		
G	สัญญาอื่นๆ เช่น สัญญาจัดซื้อ/จัดจ้าง	୭୦	් මට.ඒ		
	รวม	ଭଠାସ	ၜ၀၀		
ข้อมูลข่าวสา	เรตามมาตรา ๙ (๘) ข้อมูลข่าวสารอื่นตามที่คณะกรรมการก่	ำหนด			
ଭ	ประกาศเชิญชวนทั่วไป ประกาศผลผู้ชนะการจัดซื้อ จัดจ้าง ขและสัญญาสั่งชื้อหรือสั่งจ้าง	ଟାଡ	৯৫.৯০		
ම	ผลการพิจารณาจัดซื้อจัดจ้างเป็นรายเดือน (แบบ สขร.๑)	R	ಡ.ಡಠಿ		
ഩ	เอกสารเกี่ยวกับสิ่งแวดล้อมและสุขภาพ	0	0		
¢	มาตรฐานความโปร่งใสและตัวซี้วัดความโปร่งสของ หน่วยงาน ได้แก่ การจัดหาพัสดุ/การให้บริการ ประชาชน/) การบริหารงานของหน่วยงาน เป็นต้น	୭୦	୭୦.ଝିନ୍ଦ		
¢	งานวิจัยที่ใช้เงินงบประมาณ	0	0		
6	รายชื่อผู้เข้ารับการฝึกอบรม				
	รวม	୦୦୭	ၜ၀၀		
ข้อมูลข่าวสา	รตามมาตรา ๑๑ ตามที่ประชาชนยื่นคำขอเป็นการเฉพาะรา	າຍ			
0	หนังสือ/คู่มือ/แผ่นพับ/โปสเตอร์	ෙම	୭୦୦		
୭	รายงานการประชุม	0	0		
	รวม	ଭଠାଥ	000		

ส่วนที่ ๓ ความพึงพอใจของผู้รับบริการข้อมูลข่าวสาร

	หัวข้อในการประเมินความพึงพอใจ	ระดับความพึงพอใจ					
ลำดับที่		ดีมาก	ดี	ปาน กลาง	น้อย	ควร ปรับปรุง	ค่าเฉลี่ย
Ø	ความพร้อมในการให้บริการของ เจ้าหน้าที่ เช่น การเอาใจใส่ในการ ให้บริการ ความรู้ในการตอบ ชี้แจง และให้คำแนะนำ ความสุภาพ เป็นต้น	ଚାଟ	ம்ள	o	0	0	ଙ୍କ.ଜାର୍ଚ୍ଚ
ම	ความครบถ้วนของข้อมูลข่าวสารที่ ต้องการล่าสุด	сç	ຕ່າວ	0	0	0	๔.๖๕
តា	สถานที่ตั้งของศูนย์ข่าวสารที่ไปใช้ บริการมีความเหมาะสม สะอาด สะดวก เข้าไปใช้บริการง่าย มีป้าย ประชาสัมพันธ์ชัดเจน ฯลฯ	99	ണഠ	G	0	0	ଝ.ଝଟ
¢	ระยะเวลาการให้บริการของศูนย์ ข้อมูลข่าวสารของหน่วยงานภาครัฐ	ଟାଭ	୭ଟ	ଜ	0	0	៤.៦៨
ھ	ระบบการจัดหมวดหมู่และการสืบค้น ข้อมูลข่าวสาร ทางเว็บไซต์ / คอมพิวเตอร์)	ଟାଙ୍କ	කය	0	0	0	๔.๗๓
e	ความครบถ้วนของข้อมูลข่าวสารที่มีไว้ ให้บริการ	ମାଝ	ାର୍ଯ୍ୟ	0	0	0	๔.๗๔
ความพึงพอใจโดยรวม						೯.៦ನ	

โดยแปลความหมายของค่าเฉลี่ย ถือเกณฑ์ ดังนี้

ଝ. ଝଁଭ – ଝଁ.୦୦	หมายถึง	ดีมาก
୩.ଝଁ୭ – ଝ.ଝଁ୦	หมายถึง	ดี
୭.ଝଁ୭ – ୩.ଝଁ୦	หมายถึง	ปานกลาง
ඉ.ඒ ෙ – ම.රීර	หมายถึง	น้อย
ଭ.୦୦ − ଭ. ୯ ୦	หมายถึง	ควรปรับปรุง

<u>ส่วนที่ ๓</u> ความพึงพอใจของผู้รับบริการข้อมูลข่าวสาร

จากตารางส่วนที่ ๓ ความพึงพอใจของผู้รับบริการข้อมูลข่าวสารพบว่า

๑. ความพร้อมในการให้บริการของเจ้าหน้าที่ เช่น การเอาใจใส่ในการให้บริการ ความรู้ในการตอบ ชี้แจงและให้ คำแนะนำ ความสุภาพ คิดเป็นคะแนนเฉลี่ย ๔.๗๗ โดยรวมอยู่ในระดับดีมาก

๒. ความครบถ้วนของข้อมูลข่าวสารที่ต้องการล่าสุด **คิดเป็นคะแนนเฉลี่ย ๔.๖๕ โดยรวมอยู่ในระดับดีมาก**

๓. สถานที่ตั้งของศูนย์ข่าวสารที่ไปใช้บริการมีความเหมาะสม สะอาด สะดวก เข้าไปใช้บริการง่าย มีป้าย ประชาสัมพันธ์ชัดเจน ฯลฯ **คิดเป็นคะแนนเฉลี่ย ๔.๕๙ อยู่ในระดับดีมาก**

๔. ระยะเวลาการให้บริการของศูนย์ข้อมูลข่าวสารของหน่วยงานภาครัฐ คิดเป็นคะแนนเฉลี่ย ๔.๖๘ อยู่ในระดับดีมาก

๕. ระบบการจัดหมวดหมู่และการสืบค้นข้อมูลข่าวสาร ทางเว็บไซต์ / คอมพิวเตอร์ คิดเป็นคะแนนเฉลี่ย ๔.๗๓ อยู่ในระดับดีมาก

๖. ความครบถ้วนของข้อมูลข่าวสารที่มีไว้ให้บริการ **คิดเป็นคะแนนเฉลี่ย ๔.๗๔ อยู่ในระดับดีมาก**

สรุปโดยภาพรวม ความพึงพอใจของผู้รับบริการข้อมูลข่าวสาร พบว่าผู้ตอบแบบสอบถามมีความพึงพอใจของ ผู้รับบริการข้อมูลข่าวสาร คิดเป็นคะแนนเฉลี่ย ๔.๖๙ โดยรวมอยู่ในระดับดีมาก

ส่วนที่ ๔ ข้อเสนอแนะ เกี่ยวกับการเปิดเผยข้อมูลข่าวสารของกรมส่งเสริมอุตสาหกรรม

- ข้อมูลทันสมัยเป็นปัจจุบัน
- ข้อมูลเข้าถึงได้ง่าย สะดวกต่อการเข้ารับบริการ

สรุปผลการร้องเรียน

กรณีไม่ปฏิบัติตามพระราชบัญญัติข้อมูลข่าวสารของราชการ พ.ศ. ๒๕๔๐ ศูนย์ข้อมูลข่าวสารของราชการ กรมส่งเสริมอุตสาหกรรม ทั้งหน่วยงานส่วนกลางและส่วนภูมิภาค รอบ ๑๒ เดือน ประจำปีงบประมาณ ๒๕๖๖ (ระหว่างวันที่ ๑ ตุลาคม ๒๕๖๕ – ๓๐ กันยายน ๒๕๖๖)

- ไม่มีการร้องเรียน กรณีไม่ปฏิบัติตามพระราชบัญญัติข้อมูลข่าวสารของราชการ พ.ศ. ๒๕๔๐

สรุปผลการอุทธรณ์

กรณีไม่ปฏิบัติตามพระราชบัญญัติข้อมูลข่าวสารของราชการ พ.ศ. ๒๕๔๐ ศูนย์ข้อมูลข่าวสารของราชการ กรมส่งเสริมอุตสาหกรรม ทั้งหน่วยงานส่วนกลางและส่วนภูมิภาค รอบ ๑๒ เดือน ประจำปีงบประมาณ ๒๕๖๖ (ระหว่างวันที่ ๑ ตุลาคม ๒๕๖๕ – ๓๐ กันยายน ๒๕๖๖)

- ไม่มีการร้องเรียน กรณีไม่ปฏิบัติตามพระราชบัญญัติข้อมูลข่าวสารของราชการ พ.ศ. ๒๕๔๐

สรุปผลการรับฟังความคิดเห็นของประชาชน

ณ ศูนย์ข้อมูลข่าวสารทางกายภาพ และศูนย์ข้อมูลข่าวสารทางอิเล็กทรอนิกส์ ศูนย์ข้อมูลข่าวสารของราชการ กรมส่งเสริมอุตสาหกรรม ทั้งหน่วยงานส่วนกลางและส่วนภูมิภาค รอบ ๑๒ เดือน ประจำปีงบประมาณ ๒๕๖๖ (ระหว่างวันที่ ๑ ตุลาคม ๒๕๖๕ – ๓๐ กันยายน ๒๕๖๕)

ศูนย์ข้อมูลข่าวสารทางกายภาพ

- ไม่มีการแสดงความคิดเห็น

ศูนย์ข้อมูลข่าวสารทางอิเล็กทรอนิกส์

- ไม่มีการแสดงความคิดเห็น